

# INFORME ATUR MOLLET DEL VALLÈS

MAIG  
2024



2.543

MOLLET || PERSONES A L'ATUR



18.575

VALLÈS ORIENTAL || PERSONES A L'ATUR



-158

DIFERÈNCIA INTERANUAL



9,72%\*

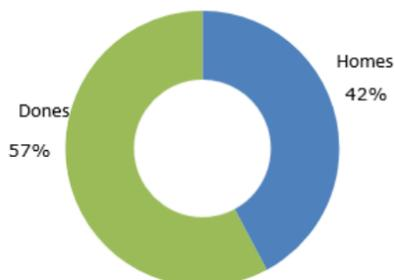
TAXA ATUR MOLLET

Les persones a l'atur a Mollet, s'han reduït en 158 en un any, i en 724, a nivell comarcal. La reducció de la taxa d'atur a Mollet ha estat, segons fonts de l'Observatori del Vallès Oriental, del -0,76% en relació al mes anterior. La taxa d'atur comarcal és del 9,35%. A nivell de Catalunya, l'atur s'ha reduït en -1,85% i la taxa d'atur és del 8,7%

\*Font. Dada provisional de l'Observatori-Centre d'Estudis del Vallès Oriental i Àrea de desenvolupament local.

## ATUR FEMENÍ

### Distribució de l'atur per sexe



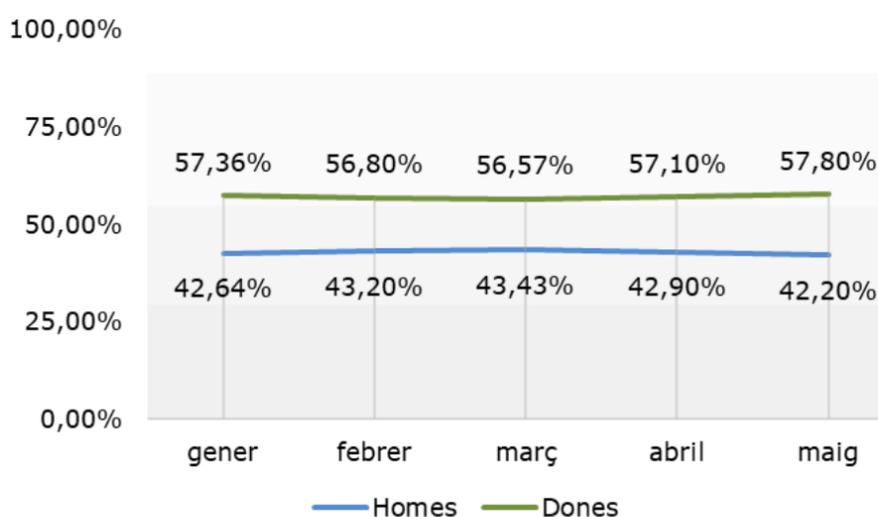
### PERCENTATGE ATUR FEMENÍ

L'atur femení (57,8%) de Mollet del Vallès, supera en més de 15,5 punts percentuals a l'atur masculí (42,2%)

### GRÀFIC ATUR FEMENÍ

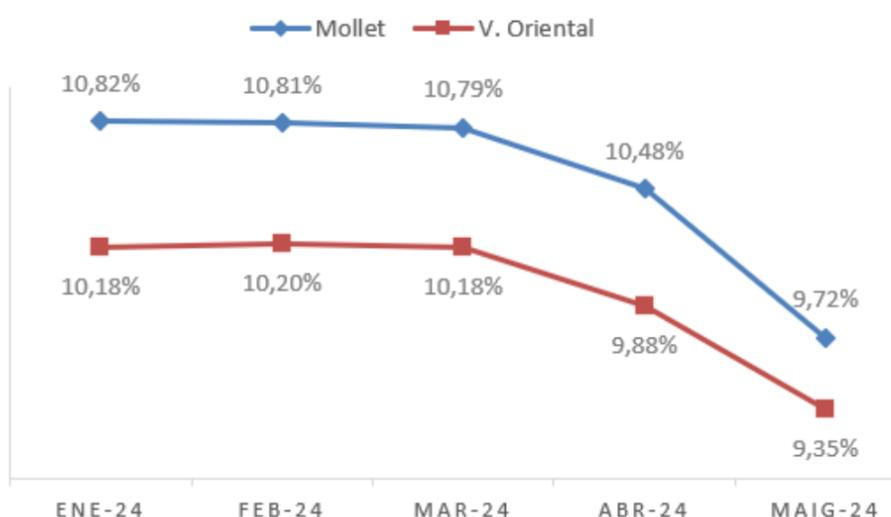
L'atur femenina és molt més elevada que la masculina tant al municipi com a la comarca.

### Atur femení i masculí a Mollet



## ATUR MUNICIPI I COMARCA\*

### TAXA D'ATUR A MOLLET I COMARCA



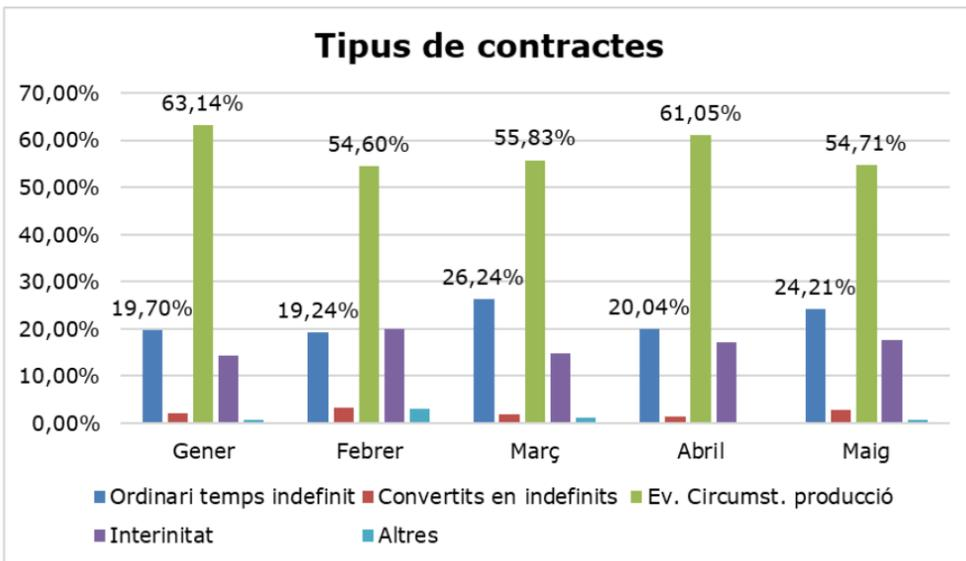
La taxa d'atur al municipi de Mollet, és més elevada que la de la comarca amb una diferència de 0,37 punts. Pel que fa a la taxa del Vallès Oriental la reducció ha estat del -0,53% en relació al mes anterior.

A Catalunya la reducció de l'atur, respecte l'abril, ha estat de l'-1,85% i a l'Estat Espanyol la disminució és del -2,2%

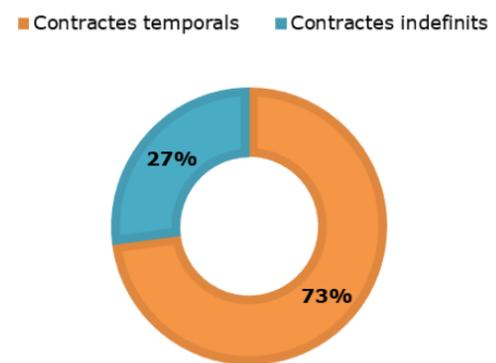
\*Font. Dada provisional de l'Observatori-Centre d'Estudis del Vallès Oriental i Àrea de desenvolupament local.

# CONTRACTACIONS

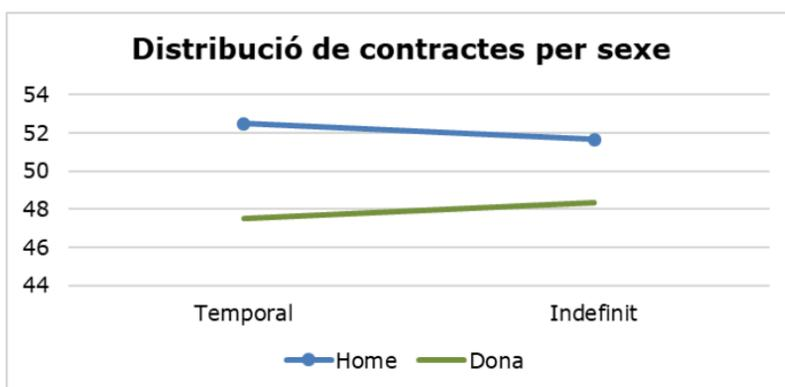
La modalitat contractual més utilitzada en els cinc primers mesos de l'any ha estat la contractació eventual per circumstàncies de producció, tot i que des de gener s'ha reduït en 9 punts percentuals.



### Índex de temporalitat

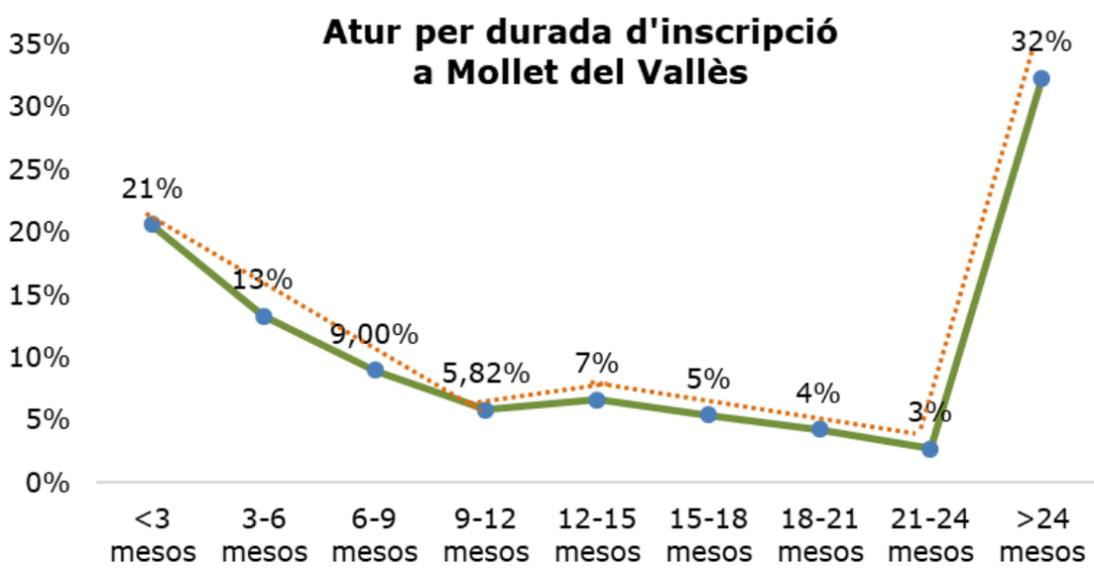


	Temporal	Indefinit
Home	598	218
Dona	541	204



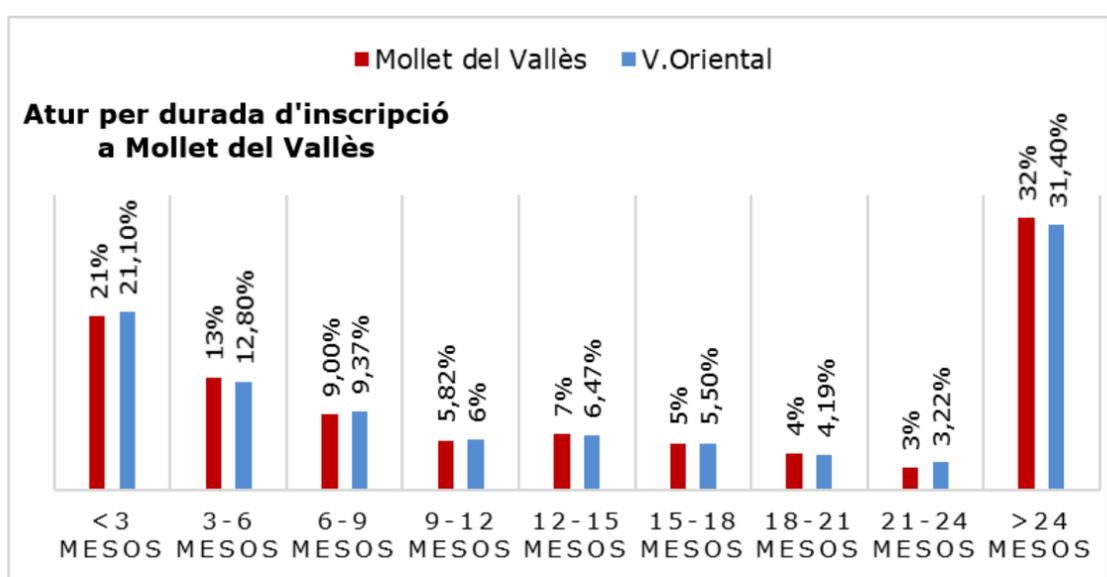
	Temporal	Indefinit
Home	53	52
Dona	47	48

## TEMPORALITAT ATUR MOLLET INSCRIPCIONS DE LLARGA DURADA



La durada de les inscripcions a Mollet té dos pics: <3 mesos (període en que les persones han perdut recentment la feina) i >24 mesos (quan ja s'ha produït una cronificació de l'atur i decau la recerca de feina). La resta de dades tenen una tendència a la baixa, exceptuant un repunt als 12-15 mesos d'inscripció.

## TEMPORALITAT ATUR MOLLET I VALLÈS ORIENTAL



La durada de la inscripció és molt similar entre Mollet i el Vallès Oriental. La tendència és la mateixa amb lleugeres oscil·lacions: Mollet té un volum més elevat de persones inscrites en els segments de 3-6m; 12-15m i >24m. Per contra, a nivell comarcal hi ha un percentatge més elevat pel que fa als segments de <3m; 6-9m; 9-12m; 15-18m i 21-24m.

## BIBLIOGRAFIA

- Programa HERMES. Informació Estadística Local de la Diputació de Barcelona
- Observatori del Treball i Model Productiu (Generalitat de Catalunya)
- Observatori-Centre d'Estudis del Vallès Oriental i Àrea de desenvolupament local (dades provisionals)
- Gràfics: Elaboració pròpia